CÓMPUTOS DISTRITALES

NÚMERO DE DISTRITOS POR TIPO DE RECUENTO

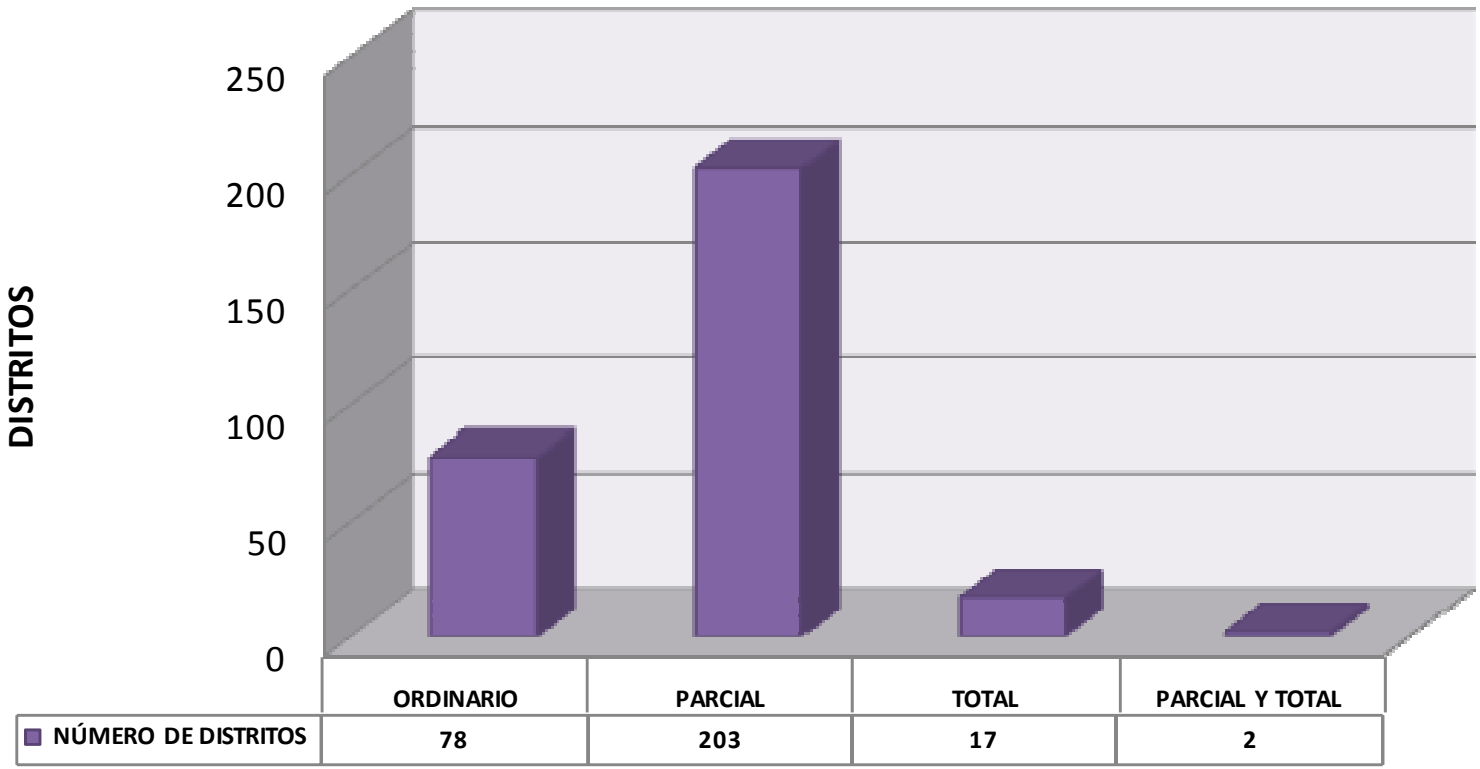

INSTITUTO FEDERAL ELECTORAL

INTEGRACIÓN DE GRUPOS DE TRABAJO POR DISTRITO

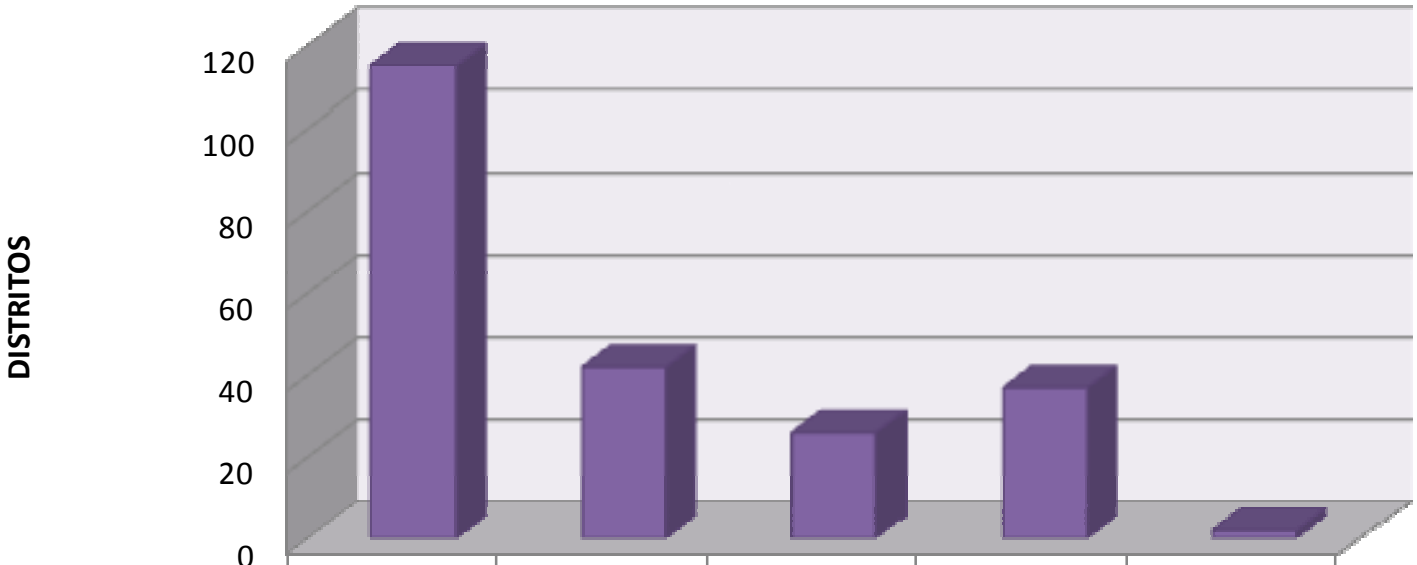

	Distritos con 2 grupos de trabajo	Distritos con 3 grupos de trabajo	Distritos con 4 grupos de trabajo	Distritos con 5 grupos de trabajo (parcial)	Ocho grupos (tres en recuento parcial y cinco en recuento total)
NÚMERO DE DISTRITOS	115	42	26	37	2

INSTITUTO FEDERAL ELECTORAL

DISTRITOS CON RECUENTO TOTAL DESDE EL INICIO

ENTIDAD FEDERATIVA	DISTRITO	CABECERA
CAMPECHE	1	CAMPECHE
COLIMA	2	MANZANILLO
CHIHUAHUA	3	JUAREZ
CHIHUAHUA	5	DELICIAS
DISTRITO FEDERAL	6	GUSTAVO A. MADERO
JALISCO	19	CIUDAD GUZMAN
MEXICO	19	TLALNEPANTLA DE BAZ
MEXICO	28	ZUMPANGO DE OCAMPO
NUEVO LEON	7	MONTERREY
QUERETARO	2	SAN JUAN DEL RIO
QUERETARO	3	SANTIAGO DE QUERETARO
SONORA	2	NOGALES
SONORA	7	NAVOJOA
TABASCO	3	COMALCALCO
VERACRUZ	3	TUXPAN DE RODRIGUEZ CANO
VERACRUZ	4	VERACRUZ
VERACRUZ	13	HUATUSCO

INSTITUTO FEDERAL ELECTORAL

DISTRITOS CON RECUENTO PARCIAL Y RECUENTO TOTAL AL FINAL

ENTIDAD FEDERATIVA	DISTRITO	CABECERA
JALISCO	16	TLAQUEPAQUE
MICHOACAN	3	HEROICA ZITACUARO

TOTAL DE ACTAS GENERADAS EN EL CÓMPUTO DISTRITAL
PROCESO ELECTORAL FEDERAL 2008 - 2009

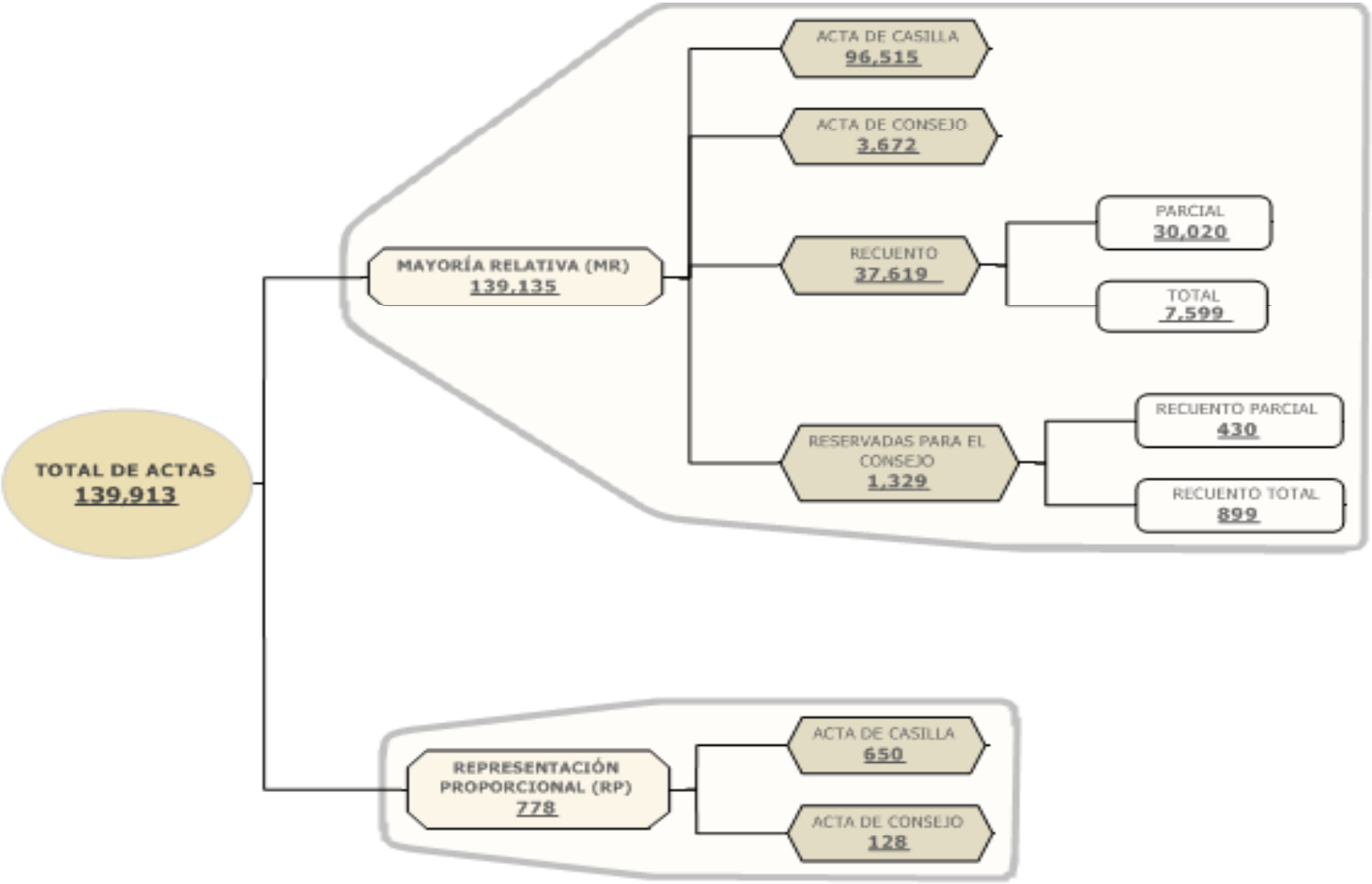

TOTAL DE ACTAS RECONTADAS DE DIPUTADOS DE MAYORÍA RELATIVA Y REPRESENTACIÓN PROPORCIONAL DEL PROCESO ELECTORAL FEDERAL 2008 - 2009

TOTAL DE ACTAS OBTENIDAS DE DIPUTADOS DE MR (NO RECONTADAS)	96,515	69.37% *
TOTAL DE ACTAS OBTENIDAS DE DIPUTADOS DE MR (RECONTADAS)	42,620	30.63% *
TOTAL	**139,135**	**100.00% ***
TOTAL DE ACTAS OBTENIDAS DE DIPUTADOS DE RP (NO RECONTADAS)	650	83.55% **
TOTAL DE ACTAS OBTENIDAS DE DIPUTADOS DE RP (RECONTADAS)	128	16.45% **
TOTAL	**778**	**100.00% ** **

* Porcentaje calculado con el total de actas de MR , generadas en los cómputos distritales

** Porcentaje calculado con el total de actas de RP, generadas en los cómputos distritales